


## 利用手順



### ①QRコードを読み込み デジタル健康手帳へアクセス

スマホのカメラでQRコードを読み込みます。またはURLからアクセスします。

<https://www.healthcare.city.arao.lg.jp/>



### ②ホーム画面に ショートカットを追加

起動しやすいように、ホーム画面にデジタル健康手帳のショートカットを追加します。



### ③利用登録

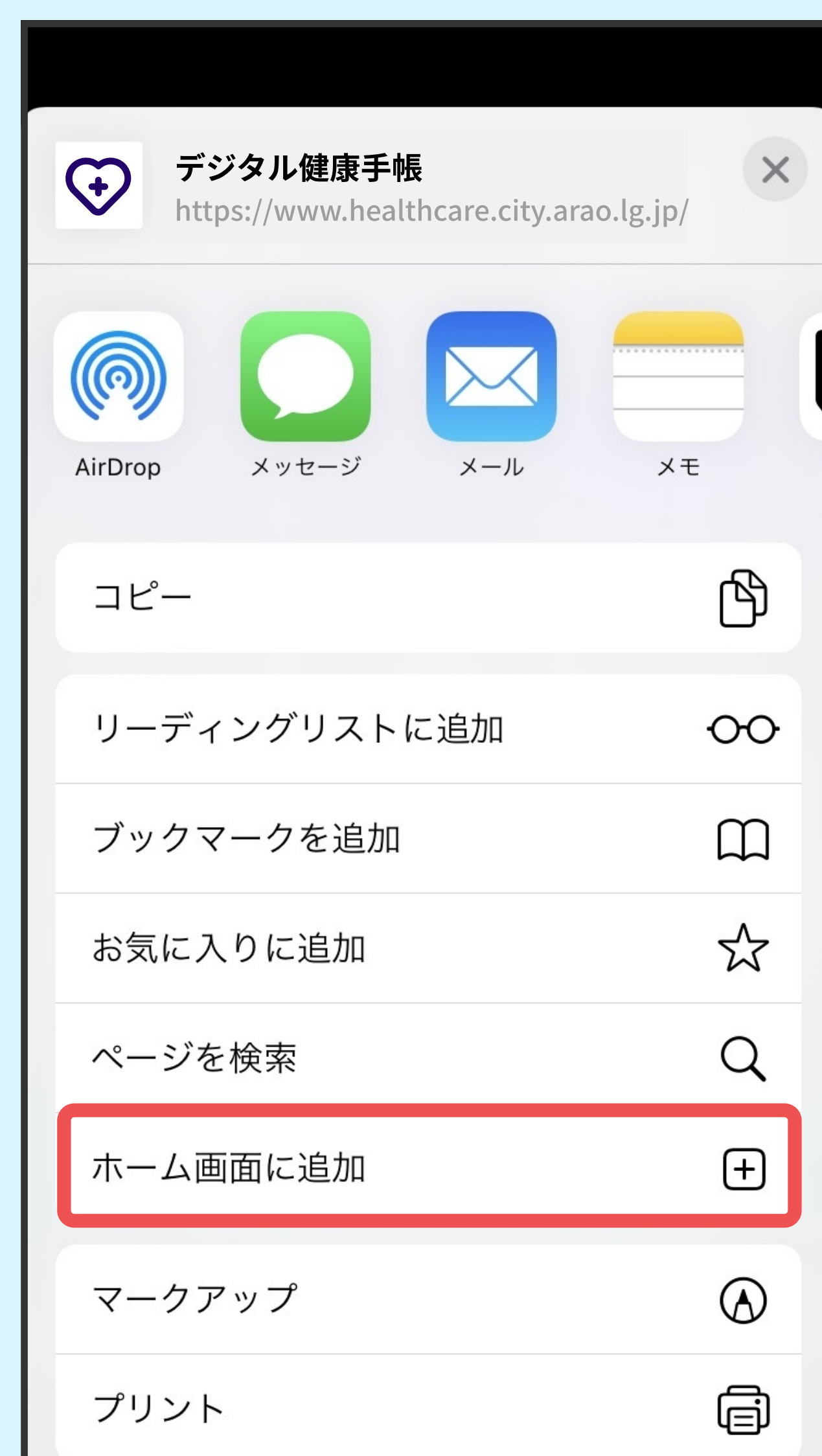
メールアドレスとパスワードを設定し、利用登録を行います。ログイン後に初期設定を行います。

## iPhoneの場合

## ショートカット追加手順




### ①ブラウザ中央下の 共有マークをタップ



### ②「ホーム画面に 追加」をタップ



### ③「追加」をタップ



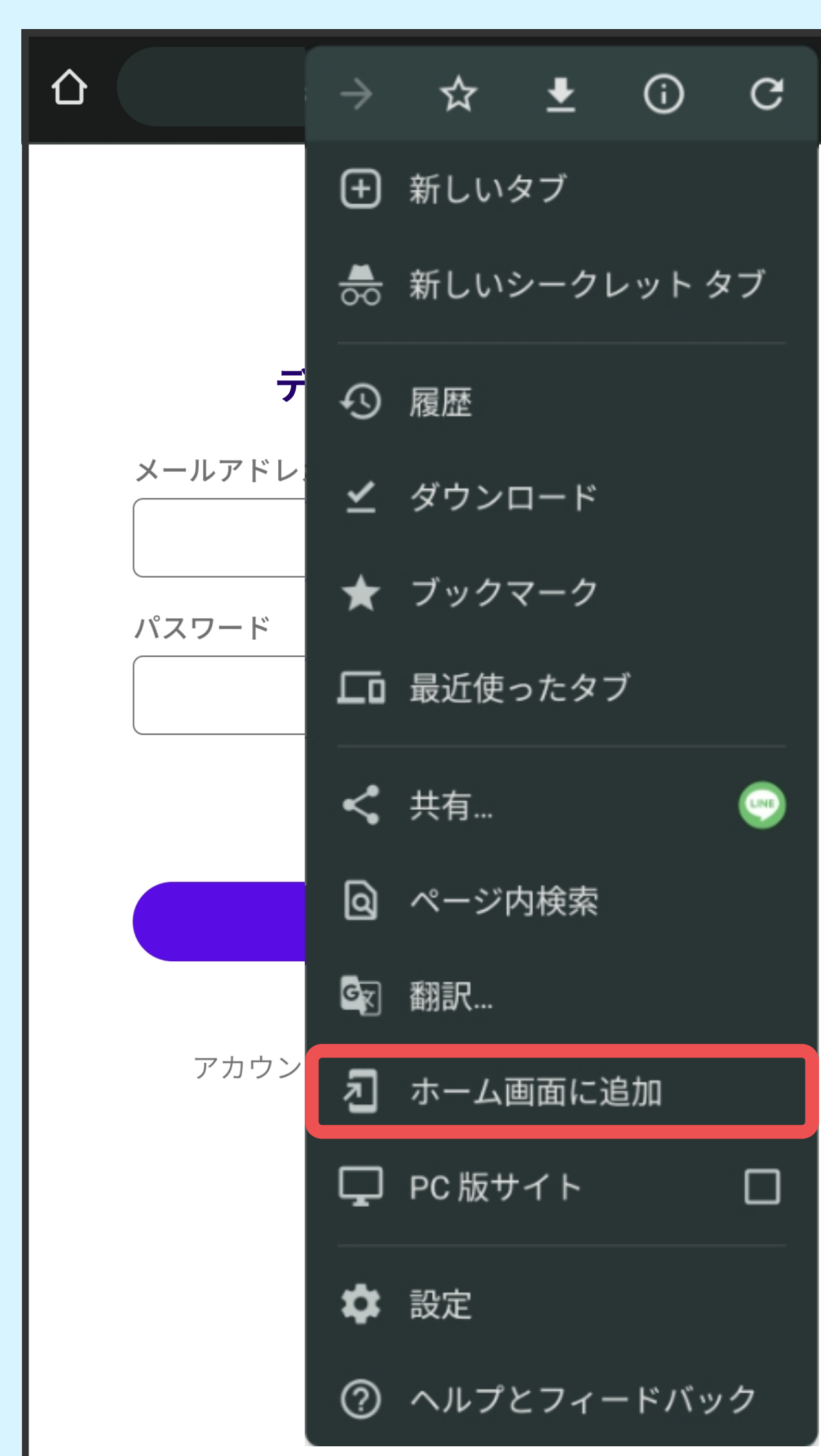
### ④ホーム画面にショート カットが追加されます

## Androidの場合

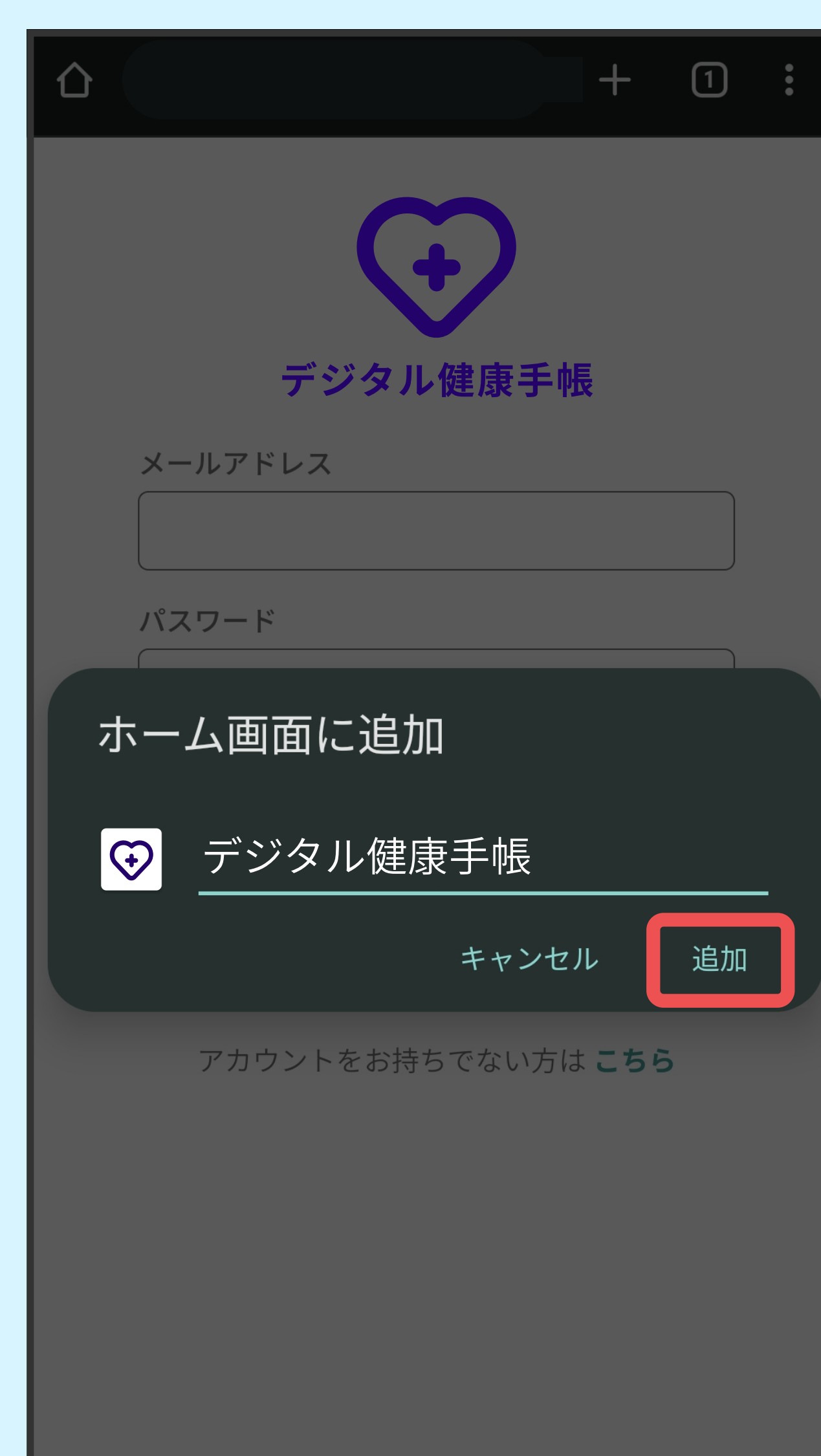
※機種によって手順が異なる場合があります  
※Google Chromeを推奨ブラウザとしています




### ①ブラウザの メニューをタップ



### ②「ホーム画面に 追加」をタップ



### ③「追加」をタップ



### ④ホーム画面にショート カットが追加されます



## 利用登録

※ブラウザのシークレットモードでは正常に動作しないため、通常モードに切り替えて操作してください

①「アカウントをお持ちでない方はこちら」をタップ

②利用規約、プライバシーポリシーを確認し「同意する」をタップ

③ メールアドレスとパスワードを入力し「はじめる」をタップ

④入力したメールアドレスに送信された6桁の確認コードを入力

⑤「ログインに戻る」をタップ

⑥メールアドレスとパスワードを入力し「ログイン」をタップ

荒尾市民でマイナンバーカードをお持ちの方

【マイナンバーカードを登録する場合】の手順で登録してください。

それ以外の方

【マイナンバーカードを登録しない場合（簡易登録）】の手順で登録してください。（次ページ参照）

※登録後でもマイナンバーカードの登録は可能です

【マイナンバーカードを登録する場合】 ※荒尾市民のマイナンバーカードが必要になります  
※マイナンバーカードを2回かざす必要があります

⑦1回目の読取です「読取開始」をタップ

⑧利用者証明用電子証明書のパスワードを入力

⑨マイナンバーカードをかざし「読み取り開始」をタップ

⑩2回目の読取です「読取開始」をタップ



⑪ 券面事項入力補助用のパスワードを入力

⑫ マイナンバーカードをかざし「読み取り開始」をタップ

⑬ 「上記内容で登録する」をタップ

⑭ 「ユーザー情報を入力」をタップ

⑮ 基本情報を入力し「次へ」をタップ

⑯ 身体情報、既往歴を入力し「次へ」をタップ（スキップ可能）

⑰ 入力項目を確認し「登録する」をタップ  
修正の場合は✎をタップ

⑱ 登録完了後はホーム画面に遷移します

## 【マイナンバーカードを登録しない場合（簡易登録）】※利用できる機能が制限されます

⑦ 「キャンセル（簡易登録）」をタップ

⑧ 「ユーザー情報を入力」をタップ

⑨ 基本情報を入力し「次へ」をタップ

⑩ 入力項目を確認し「登録する」をタップ  
ホーム画面に遷移します  
修正の場合は✎をタップ